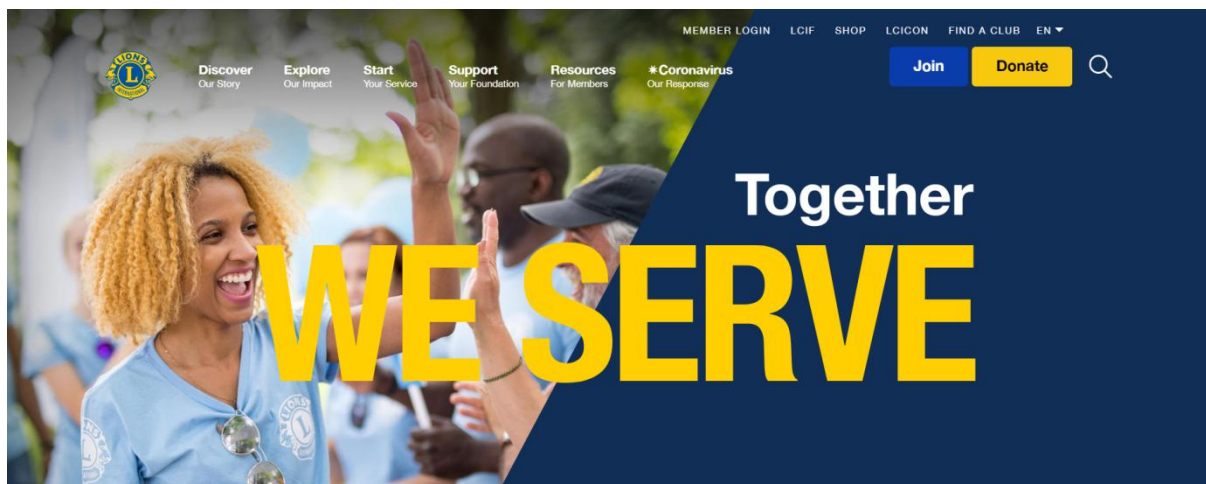
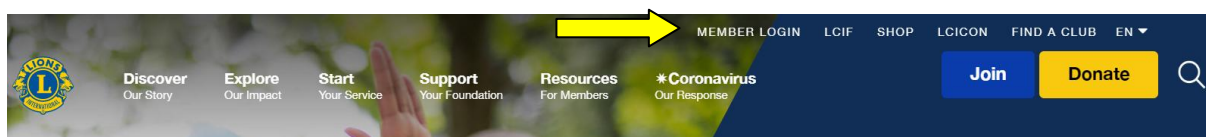


UPUTA za ACTIVITY REPORT – temelj izvještavanja LCI o aktivnostima kluba

Uđite na Službene stranice Lions Clubs International www.lionsclubs.org



U desnom gornjem kutu kliknite na **MEMBER LOGIN** i otvorit će se stranica za Ulaz u aplikaciju **Welcome to your Lion Account**



Welcome to your Lion Account

We have a new universal login system. Your Lion Account username and password allows you access to all Lions applications: MyLCI, MyLion, Shop and Insights. MyLCI users who do not have a MyLion username and password- register for your Lion Account today!

SIGN IN

SIGN IN

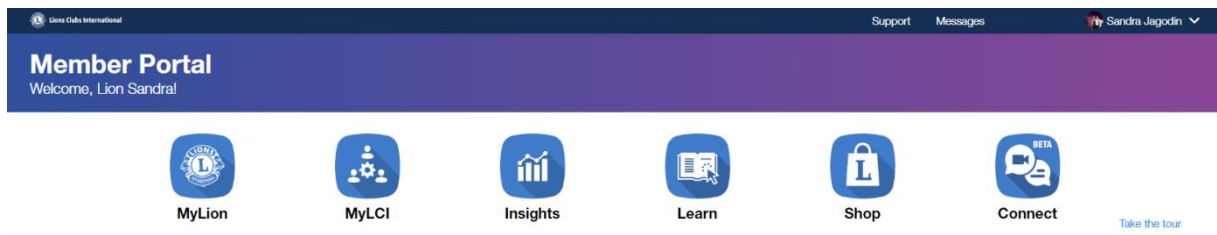
[Forgot your Lion Account Username? or Forgot your password?](#)

REGISTER

Don't have a Lion Account? Create an account today to access all our great tools and features!

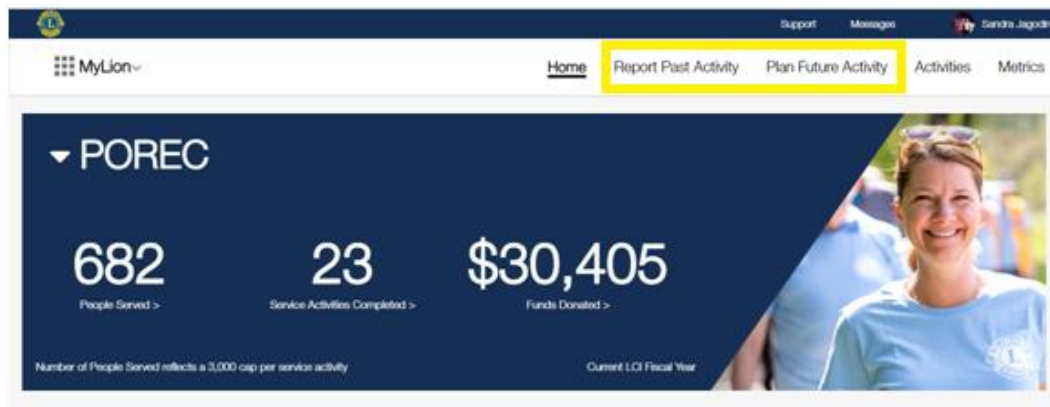
REGISTER

ULAZ u MyLion aplikaciju - u prvo bijelo polje unosimo **E-MAIL**, a u drugo polje **LOZINKU** i kliknemo na **SIGN IN** - otvara se MEMBER PORTAL MyLion aplikacije



MyLion koristimo za **Activity Report**

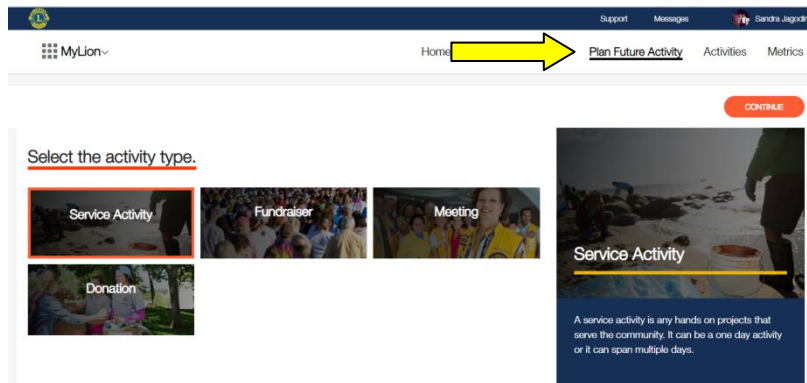
Prvo područje je **MyLion** sinonim upisa izvještaja **ACTIVITY REPORT** - daje uvid u aktivnosti kluba, Distrikta i šire po nekoliko kriterija, mogućnost umrežavanja, komunikacije, najave i izvještaja humanitarnih aktivnosti i sl. Ovlaštene osobe **PREDSJEDNIK, TAJNIK, CLUB ADMINISTRATOR** ovdje upisuju plan aktivnosti, kao i izvještaje **ACTIVITY REPORTE** klikom na **Report Past Activity**, a svi ostali članovi mogu pregledavati podatke.



Pratite izbornik u desnom gornjem dijelu **Home** - početna stranica **Report Past Activity** - izvještaj o odrađenim aktivnostima **Plan Future Activity** - plan i najava nadolazećih aktivnosti **Activities** - pregled izvještaja i prošlih i nadolazećih aktivnosti **Metrics** - tabelarni prikazi podataka aktivnosti kluba, Distrikta prema više kriterija = rezultati unosa.

Plan Future Activity - plan i najava nadolazećih aktivnosti

Ukoliko želite najaviti nadolazeće i planirane aktivnosti radi informiranja i pozivanja članova kluba i šire Distrikta na akciju, to činite klikom na "**Plan Future Activity**".

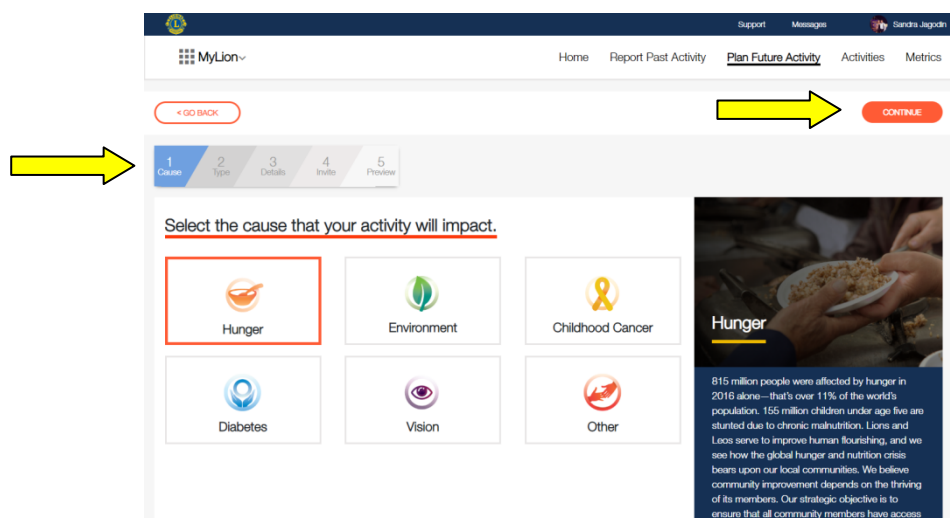


Nudi 4 tipa aktivnosti:

1. **Service Activity** - aktivnosti humanitarnog služenja
2. **Fundraiser** - prikupljanje donacija
3. **Meeting** - sastanci, susreti, edukacije, druženja
4. **Donation** - predaja donacija

1. Service Activity – aktivnosti humanitarnog služenja

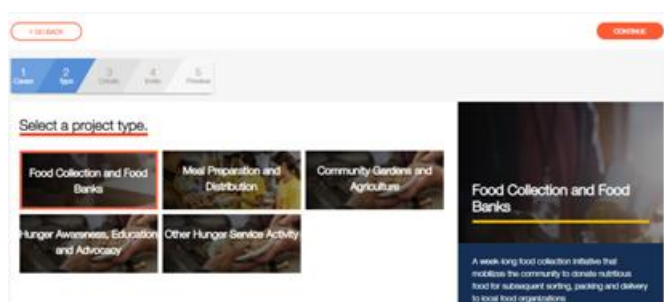
U prvom koraku je **Cause** (za praćenje je „siva“ evidencijska traka bilježenja aktivnosti u 5 koraka, koja sa svakim potvrđenim unosom podataka „plavi“) Nakon izbora **Service Activity** izabirete svrhu služenja - nudi 5 temeljnih pravaca LCI i opciju ostalo - za naš primjer, označite izbor **Hunger** i potvrđujete klikom na crveno polje u desnom gornjem kutu **CONTINUE** (radi lakšeg snalaženja prilikom upisa aktivnosti, uzet ćemo primjer služenja u prikupljanju hrane).



U drugom koraku **Type** idete detaljnije i izabirete vrstu projekta pod **Hunger**

- prikupljanje hrane
- priprema hrane i distribucija
- uzgajanje vrtova i poljodjelstvo
- edukacija, osvješćivanje o problemu gladi
- ostale akcije služenja vezane uz problem gladi

Za primjer prikupljanja hrane, označite **Food Collection** i kliknete **CONTINUE**



U trećem koraku **Details** popunjavate redom detalje aktivnosti pod

1. Activity details:

- naziv aktivnosti
- označiti je li aktivnost tradicionalna i/ili predstavlja specifičnost, identitet kluba
- mjesto, adresa aktivnosti

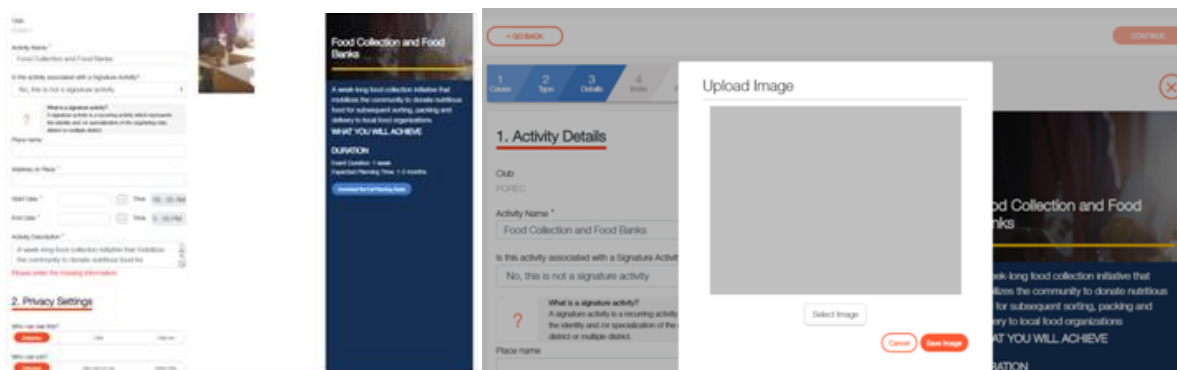
- datum i sat aktivnosti (može se unijeti samo današnji datum unosa podataka i na dalje) **naknadni unos već prošlih aktivnosti je na drugom dijelu pod **Report Past Activity** što je objašnjeno u idućem poglavlju*

- opis aktivnosti

2. Privacy Settings traži status privatnosti objave

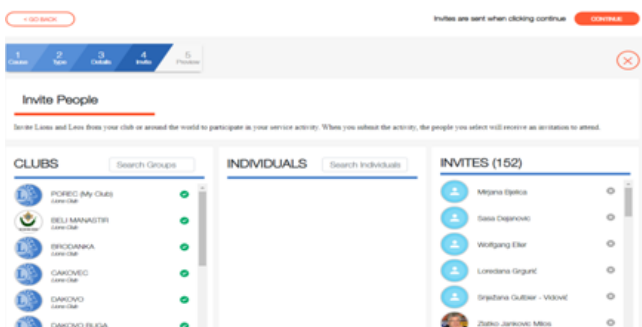
- Tko može vidjeti objavu? (svi, klub, samo ja)

- Tko se može pridružiti aktivnosti? (svi, svaki Lions i Leo, samo pozvani)

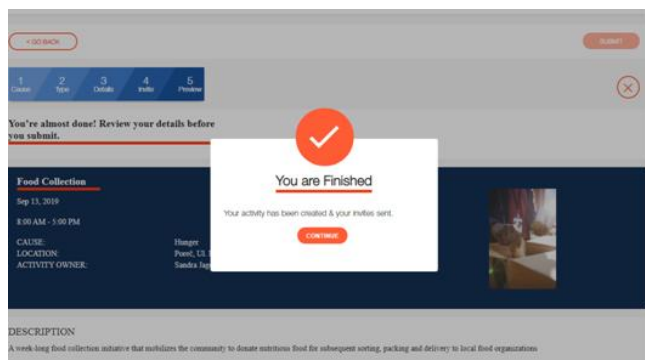
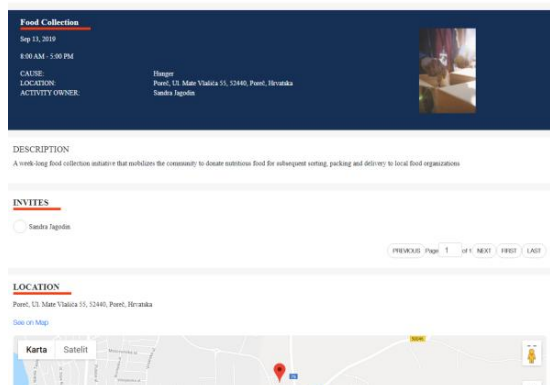


Ova fotografija koja je priložena uz opis aktivnosti može se ostaviti USE DEFAULT IMAGE ili kliknete na **EDIT CURRENT IMAGE** i uvezite svoju fotografiju s aktivnosti (obavezno snimite klikom na polje **Save Image**, u protivnom ostaje ova po defaultu). Za dalje, standardno, gornji desni kut, kliknete **CONTINUE**

Četvrti korak **Invite** je poziv - u prvom stupcu su ponuđeni klubovi - kliknite na kružić koji se mora zazeleniti s kvačicom, a u 3. stupcu vam nudi i, pojedinačno po popisu, sve članove klubova. U drugom stupcu je tražilica ostalih prijavljenih u aplikaciji, a nisu u klubovima. Za slanje poziva, standardno, gornji desni kut kliknete **CONTINUE**

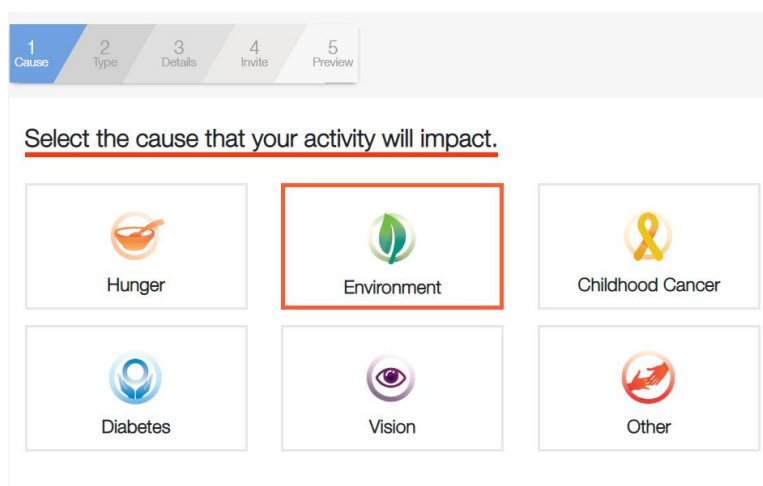


U petom koraku i zadnjem **Preview**, daje vam na provjeru pregled upisanih podataka prije objavljivanja – provjerite još jednom unesene podatke i za potvrdu gornji desni kut kliknete **SUBMIT**



Potvrda GOTOVO! Čestitke, uspješno ste unijeli nadolazeću aktivnost i poslali pozive!

Vratite se na početnu stranicu klikom na **Home** i vaša aktivnost će biti označena kao **UPCOMING ACTIVITY** (nadolazeće aktivnosti). Na tom principu imate mogućnost unijeti i ostale vrste aktivnosti služenja, nekih od 5 ključnih LCI ili ostalo.



U drugom koraku **Service Activity** za **Environment** okoliš imate 6 vrsta projekata, **Childhood Cancer** djecu oboljelu od malignih bolesti 4, **Diabetes** dijabetes 9, **Vision** vid (sljepoća) 6 vrsta projekata. Pod **Other** ostale aktivnosti unosite aktivnosti koje nisu u 5 temeljnih ciljeva LCI za koje se vodi statistika i imate mogućnost izbora 7 vrsta projekata.

2. Fundraiser - prikupljanje donacija

Kod aktivnosti prikupljanja donacija, izabiremo ovo područje, a ostalo je sve isto po koracima kao što smo naveli u prethodnom, gornjem primjeru kod Service Activity.

3. Meeting - sastanci

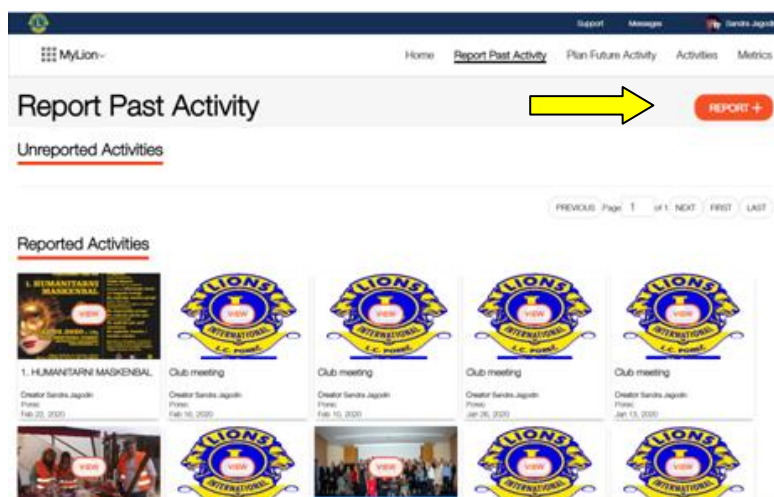
Kod evidencije sastanaka, susreta, edukacija, posjeta, izaberete ovo polje i unosite detalje kao u gore navedenom primjeru u trećem koraku - detalji aktivnosti, opis, ishod, slike.

4. Donation - donacije

Kod aktivnosti davanja donacija, izabiremo ovo područje, a ostalo je sve isto po koracima kao što smo naveli u prethodnom, gornjem primjeru kod Service Activity.

ACTIVITY REPORT – Report Past Activity izvješće o odrađenoj aktivnosti

U gornjem desnom izborniku, nakon klika na **Report Past Activity**, kliknete na narančasto polje **REPORT+**



Redom se popunjavaju traženi podaci NAZIV aktivnosti,

sljede DETALJI aktivnosti - datum, izabire jedna od 4 vrste aktivnosti

1. Service Activity - aktivnosti humanitarnog služenja

2. Fundraiser - prikupljanje donacija

3. Meeting – sastanci, susreti, edukacije, druženja

4. Donation - predaja donacija


Signature - označite je li aktivnost tradicionalna i/ili predstavlja specifičnost, identitet kluba

Zatim Svrha - neka od 5 LCI ili ostalo, dodatni podaci - prikupljena vrijednost cca u USD, broj sati, broj volontera

DIJELJENJE informacija o aktivnosti (sastanci kluba može vidjeti npr. samo klub, a service svi)

OPIS AKTIVNOSTI na hrvatskom i ukratko engleskom jeziku

i na kraju dodajete koju FOTOGRAFIJU.



SupportMessagesSandra Jagodin

MyLionHomeReport Past ActivityPlan Future ActivityActivitiesMetrics

Home > Report Past Activity > Activity FormReport the old way

Activity Name

= Required to Save

*

 = Required to Report

1. Activity Level

Activity Level	Club
District	District 126
Club	POREC

2. Activity Details

Creator	Sandra Jagodin
Activity Duration*	<input checked="" type="radio"/> Single Day <input type="radio"/> Multiple Day
Date*	<input type="text"/> 
Activity Type*	<input type="text"/>
Signature Activity?	<input type="checkbox"/> Yes
Cause*	<input type="text"/>
Project Type*	<input type="text"/>

3. Share

Who can see this?	<input type="text" value="Everyone"/>
-------------------	---------------------------------------

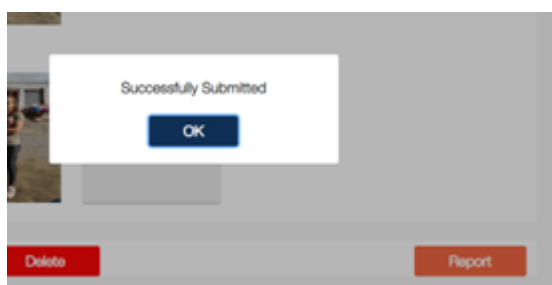
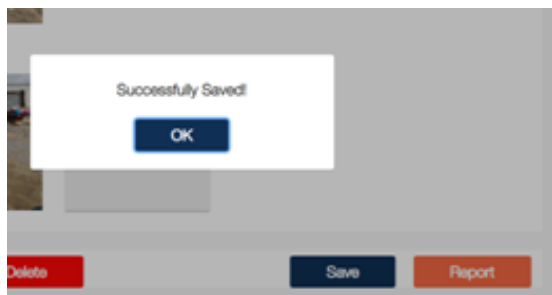
4. Story

Description*

Tell your story about the activity.

Photo Gallery

Za potvrdu unosa bitno je najprije snimati **Save** i potvrditi **OK** na poruku "Successfully Saved" pa klik na **REPORT** podnesi izvješće i potvrditi **OK** na poruku "Successfully Submitted". Te dvije poruke i potvrda na obe su garancija da su spremljeni podaci i fotografije te upisan Activity Report - Bravo!



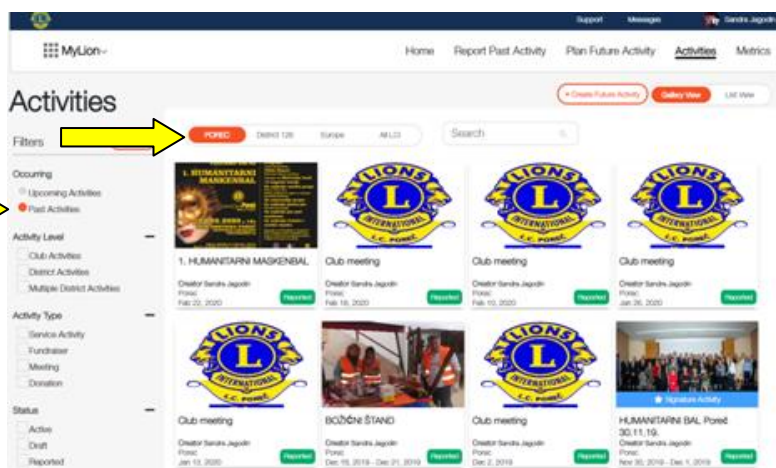
Budući da neki klubovi rade prvo plan i najavu aktivnosti na hrvatskom jeziku, a kasnije izvještavaju i nadopunjuju te iste podatke, preporuka je da sve popunite do kraja na hrvatskom jeziku, a pod Opisom Description osim teksta na hrvatskom jeziku, odvojite proredom 2-3 reda te dodajte kratak opis u par rečenica i na službenom engleskom jeziku. Novčane vrijednosti uvijek preračunavajte u američke dolare.

VAŽNA NAPOMENA: Ako i ne radite najave i plan aktivnosti, **nakon svake aktivnosti kluba** izvršite ovakav **ACTIVITY REPORT** putem polja **REPORT+** i to je "točka na i" svakog služenja!

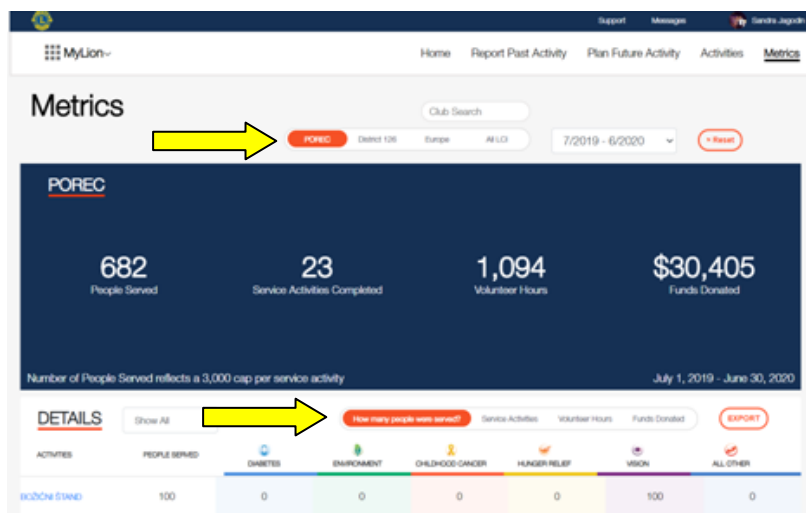
Popis uredno unesenih aktivnosti naći ćete u Izborniku pod **Activities**

Activities - pregled izvještaja i prošlih i nadolazećih aktivnosti

Mijenjajući filtere, na lijevoj strani okomitog izbornika, klikom na kružice, možete vidjeti prošle i nadolazeće aktivnosti, po statusima i vrstama, kako za klub, tako i za Distrikt, Europu i LCI. Svoje upisane Activity Reporte naći ćete kad točkom na okomitom izborniku označite "Past Activities" a na vodoravnom izborniku, mora biti označeno "Ime Kluba". Ako označite "Past Activities" i "District 126" vidjet ćete aktivnosti svih klubova Distrikta koji su podnijeli Activity Report, ideju više za služenje.

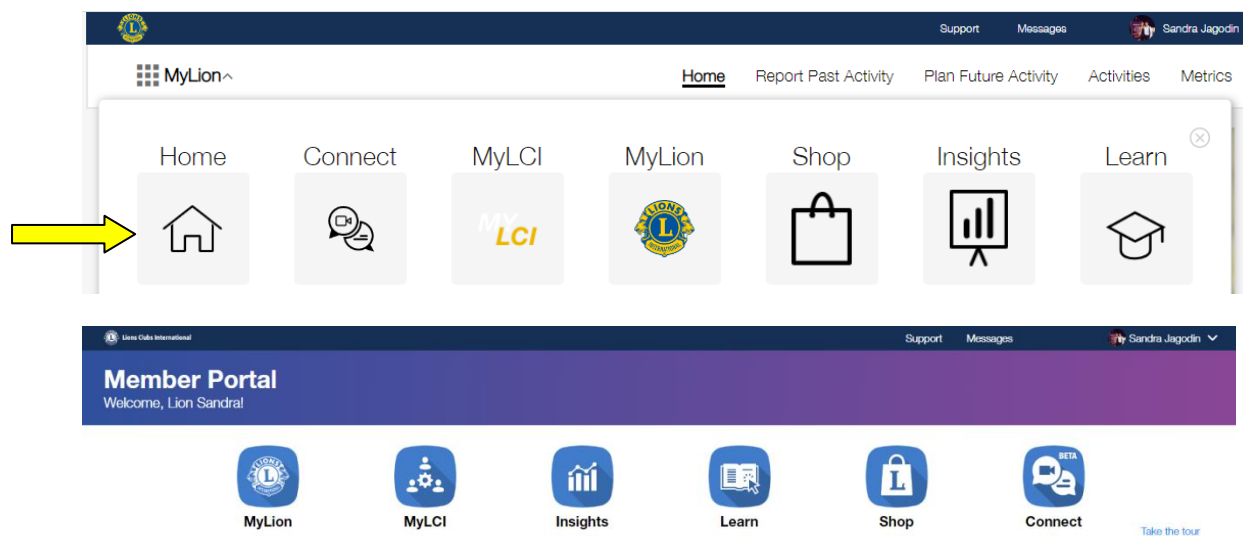


Metrics - tabelarni prikazi podataka, rezultata unosa

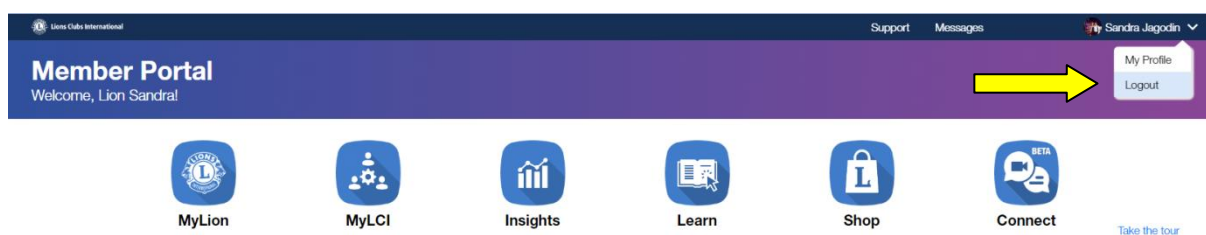


Mijenjanjem kriterija, u nekoliko kombinacija dobijaju se na uvid vrijedni podaci: u prvom vodoravnom izborniku, možete označiti svoj klub, Distrikt, a u drugom vodoravnom izborniku broj aktivnosti, sati rada i sl.

Za **POVRATAK** na glavni izbornik Member Portala kliknuti na gornji lijevi kut - kvadratiće **MyLion** i ponudit će područja kretanja po aplikaciji, kliknete **Home**



IZLAZ iz aplikacije MyLion je u gornjem desnom kutu - kliknite na svoje ime i prezime i pojavit će se u padajućem izborniku **LOGOUT** (potvrdite klikom).



Sretno i uspješno u služenju i korištenju aplikacije MyLion! We serve!

Sandra Jagodin LC Poreč Guiding Lion